

ИНСТРУКЦИЯ ПО ПРИВЯЗКЕ РОДИТЕЛЯ К УЧЕТНОЙ ЗАПИСИ РЕБЕНКА

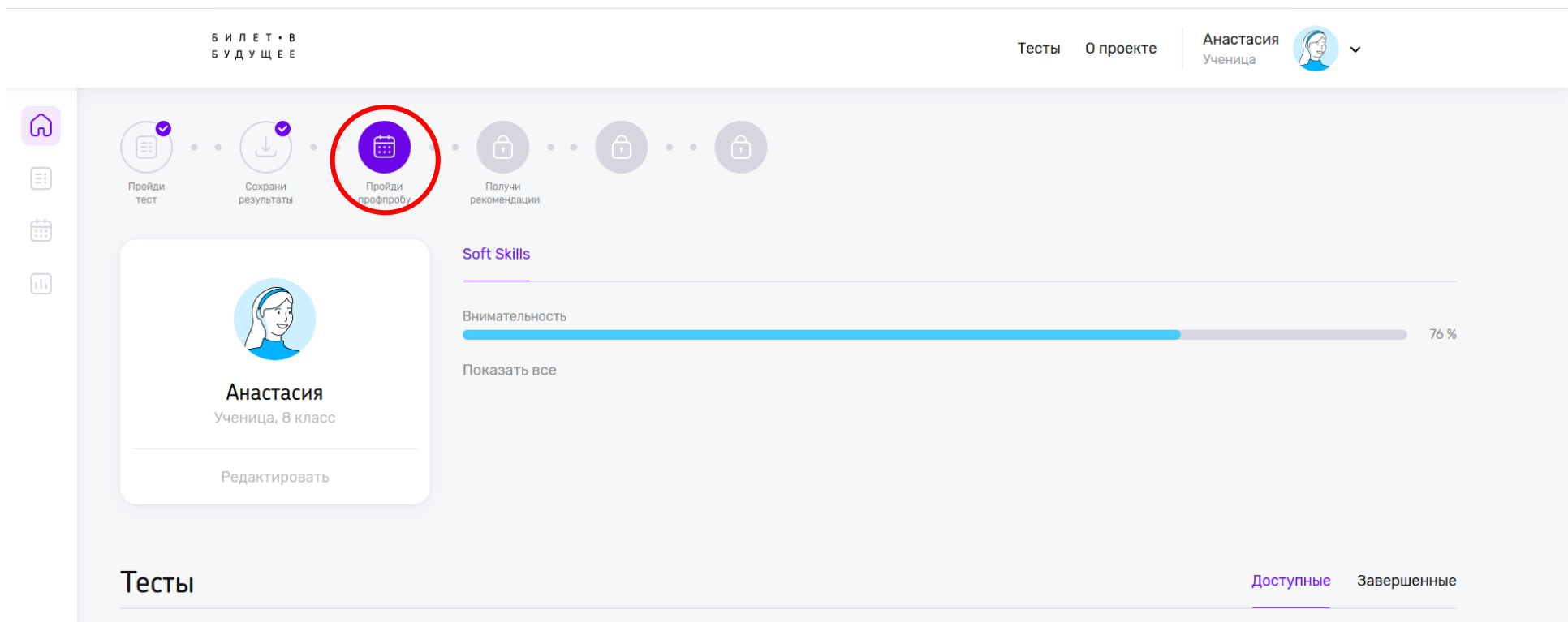
Действие I.

Ученику необходимо войти **в свой** личный кабинет.

https://profid.worldskills.ru/login?next=/authorize%3Fresponse_type%3Dcode%26client_id%3DyKQr5hLjvsrCaUsjgkz5W96zoU7aA8KOcg3c160Y%26state%3Dhttp%3A//bilet.worldskills.ru/%26_ga%3D2.203904147.2092743993.1599708514-256327133.1599197767

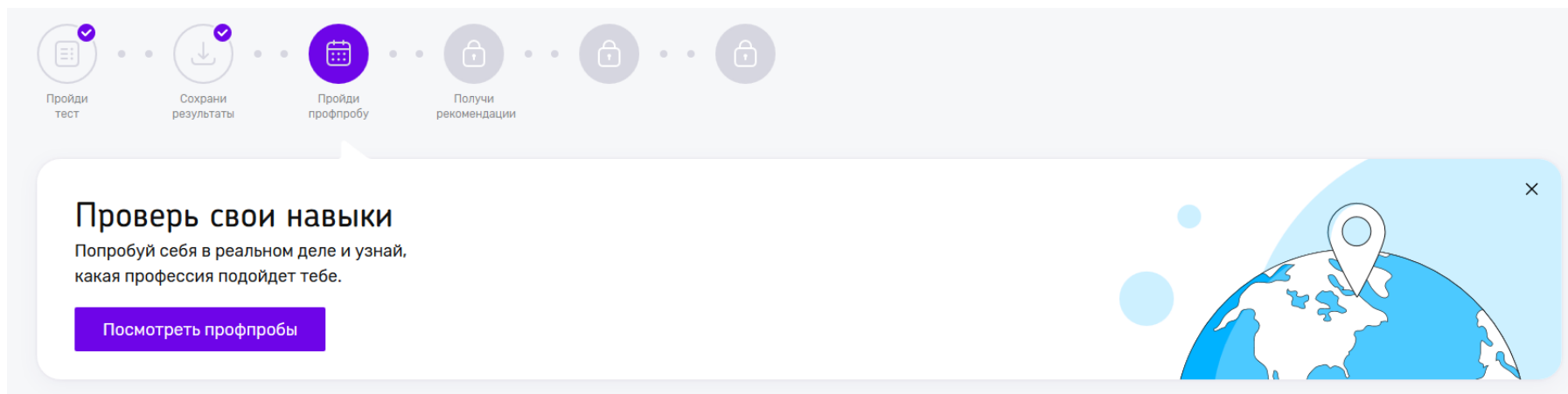
Действие II.

выбрать команду **ПРОЙДИ ПРОФПРОБУ**. (см. картинку)




Действие III.

В открывшемся окошке выбрать **ПОСМОТРЕТЬ ПРОФПРОБЫ**. (см. картинку)

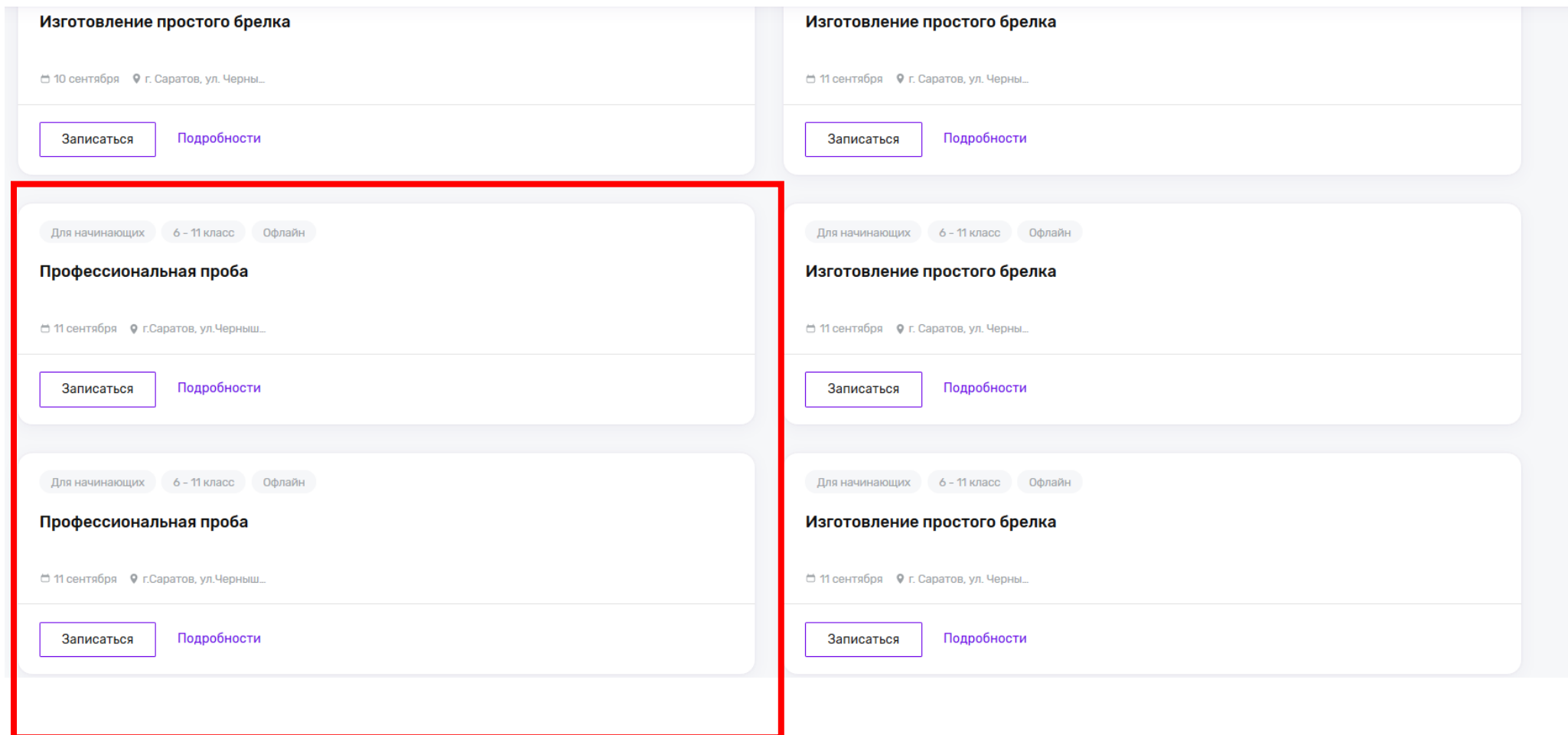


.. и переключиться во вкладку **ПРОФПРОБЫ**



Действие IV.

В открывшихся профессиональных пробах следует найти **«ПРОФЕССИОНАЛЬНАЯ ПРОБА»** (см. картинку)

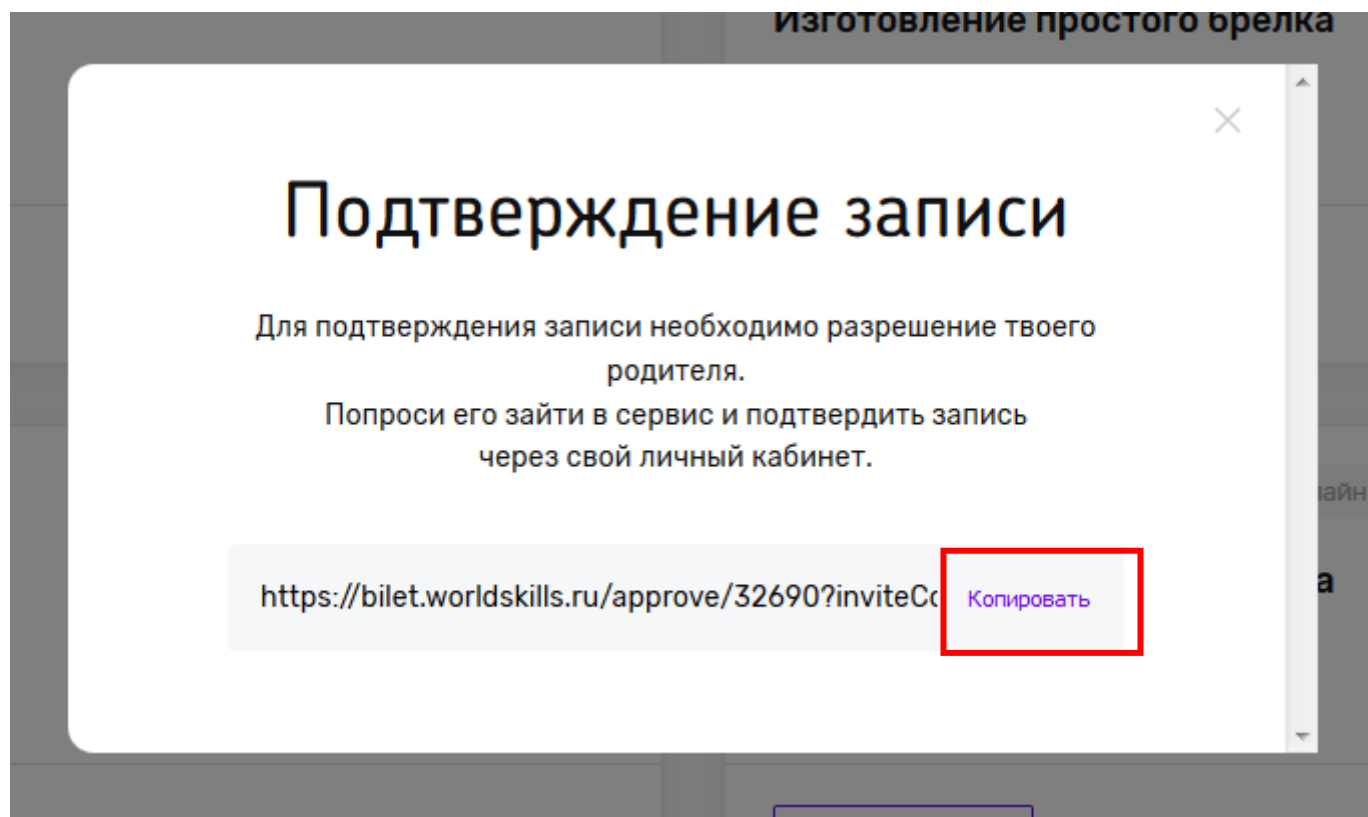


Нажимаем **«ПОБРОДНОСТИ»** и кнопку **«ЗАПИСАТЬСЯ»**

Действие V.

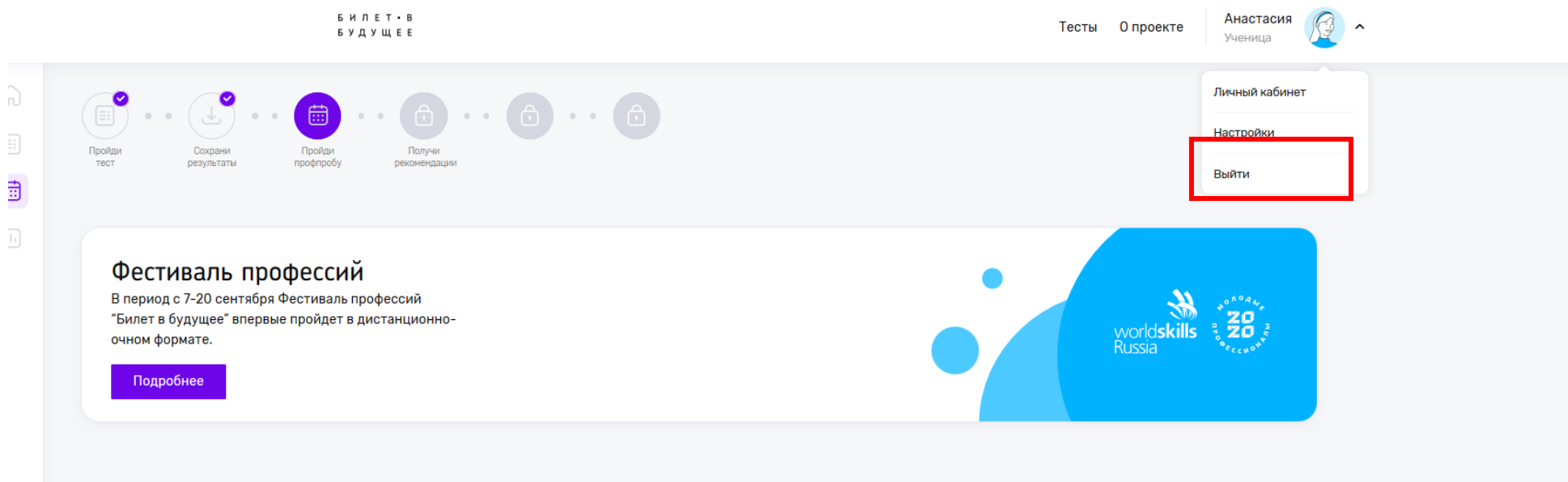
после того, как нажали кнопку **ЗАПИСАТЬСЯ** у вас появляется окошко с подтверждением.

На данном этапе необходимо нажать **«КОПИРОВАТЬ»**



Теперь нам необходимо выйти из учетной записи ребёнка и перейти в учетную запись родителя.

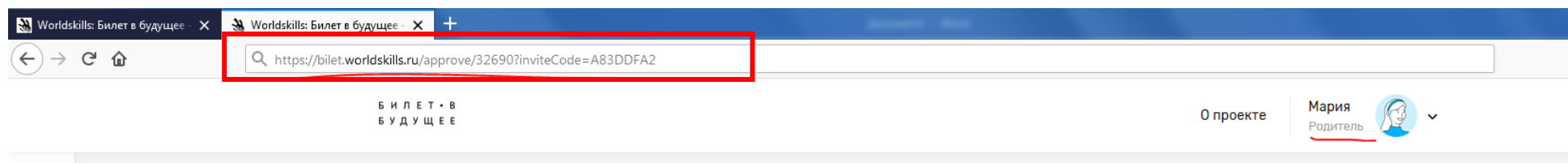
Действие VI.



Для начала нажимаем выйти.

и заходим в учетную запись РОДИТЕЛЯ!!

Теперь в браузере, в адресной строке вставляем ссылку, которую Вы скопировали.



У нас открывается страница с подтверждением разрешения.

Б И Л Е Т • В
Б У Д У Щ Е Е

О проекте

Мария
Родитель

Шаг 1/2

Подтверждение записи

Ваш ребенок Анастасия участвует в проекте «Билет в будущее». Это профориентационный проект для школьников 6-11 классов, который помогает выбрать свою образовательную траекторию.

Анастасия хочет записаться на мероприятие «Профессиональная проба», где он может попробовать себя в выбранной профессии под руководством наставника.

Подтвердить

[Получить разрешение на участие в мероприятии](#)

[Подробнее о проекте](#)

Профессиональная проба

Записался: Анастасия | Для начинающих | 6 - 11 класс | Офлайн

Описание: Участникам в рамках данной пробы, предлагается разработать принт для футболки.

Класс	6 - 11
Дата	11 сентября 10:00-12:50 (GMT+4 Самарское время)
Место	г.Саратов, ул.Чернышевского, дом 139
Кабинет	309
Площадка	ГАПОУ СО "САСК"
Компетенции	Графический дизайн

НАЖИМАЕМ КНОПКУ «ПОДТВЕРДИТЬ»

У вас открывается окно ввода данных ребенка, вводим все данные. И вводим учебное заведение. И нажимаем сохранить изменения. *На этом всё 😊 теперь ребенок сможет принять участие в пробах 😊*

Учебное заведение

Учебное заведение*

МАОУ "Лицей №62"

Класс*

8 класс

Сохранить изменения